Fundesarrollo

Tomo II

La Pobreza en la Región Caribe: *Hogares y Realidades Sociales*

Octubre 2025

Introducción

La pobreza es una de las expresiones más visibles de la desigualdad social en Colombia, y su comprensión exige mirar más allá de los promedios nacionales. En este contexto, la región Caribe concentra algunas de las tasas más altas de pobreza monetaria del país. A pesar de su riqueza cultural, su dinamismo económico en diversos sectores y su aporte al desarrollo nacional, persisten brechas estructurales que afectan a millones de personas en su acceso a ingresos dignos.

Este informe tiene el propósito de ofrecer una radiografía precisa y actualizada de la pobreza monetaria en la región Caribe colombiana: ¿a qué grupos poblacionales afecta más? ¿cuáles son sus condiciones de vida?

A partir de la información proveniente de la Gran Encuesta Integrada de Hogares (GEIH) del DANE, se construye un análisis que permite comprender la pobreza desde una perspectiva más amplia que la de un indicador agregado, poniendo de relieve las dinámicas y realidades sociales que subyacen a las cifras.

El análisis se estructura en tres tomos sucesivos, que abordan dimensiones complementarias del fenómeno: (i) el panorama demográfico y territorial, ya publicado; (ii) las características de los hogares y de la población en situación de pobreza, examinadas en el presente documento; y (iii) la relación entre pobreza y mercado laboral, que será objeto del siguiente tomo.

Este estudio tiene como propósito aportar a un debate informado sobre las brechas persistentes en la región y sobre el tipo de intervenciones requeridas para superarlas. Comprender la pobreza desde una perspectiva regional constituye el primer paso para el diseño de soluciones más justas, eficaces y sostenibles.

La pobreza no impacta de manera uniforme a la población. Este tomo se centra en examinar las condiciones de vida de los hogares en situación de pobreza en la región Caribe, explorando en qué medida factores como el sexo del jefe/a del hogar, la presencia de niños, el origen migrante o la pertenencia étnica se asocian a desigualdades persistentes. El análisis busca ofrecer una comprensión más profunda de las brechas que enfrentan distintos grupos y aportar evidencia que contribuya al diseño de intervenciones más equitativas y focalizadas.

Conceptos claves

01 Pobreza monetaria

Mide el porcentaje de la población que tiene un ingreso mensual per cápita por debajo de la línea de pobreza monetaria.

02 Ingreso per cápita de la unidad de gasto

Ingreso corriente disponible de la unidad de gasto dividido entre el número de personas que la conforman.

03 Línea de pobreza (LP)

Es el costo per cápita mínimo de una canasta básica de bienes y servicios (alimentarios y no alimentarios) en un área geográfica determinada.

04 Unidad de gasto

Miembros del hogar diferentes al servicio doméstico y sus familiares, pensionistas y otros trabajadores dedicados al hogar.

Fuente: DANE. Elaboración: Fundesarrollo.

Pobreza según perfil del jefe de hogar

En Colombia, los hogares con jefatura femenina presentan una incidencia de pobreza monetaria superior en 27% a la observada en aquellos con jefatura masculina. De acuerdo con las cifras de 2024, esta diferencia equivale a una brecha de 7,7 puntos porcentuales (p.p.), con desventaja para las mujeres.

La disparidad se amplía tanto en algunas de las principales capitales del país como en el conjunto de la región Caribe. En ciudades como Riohacha, Valledupar y Cartagena, la brecha supera los 15 p.p. (ver gráfico 1). En total, en las capitales caribeñas el 43,4% de los hogares con jefatura femenina se encontraban en condición de pobreza, frente a una incidencia del 30,5% en aquellos con jefatura masculina.

Así, la brecha refleja diferencias estructurales en los hogares encabezados por una mujer, asociadas a sus menores oportunidades de acceso a empleo formal, mayor inestabilidad en los ingresos y una distribución desigual del trabajo doméstico y de cuidado no remunerado, que limita la participación laboral femenina.

En 2024, el ingreso mediano per cápita en estos hogares fue un 24% inferior al de aquellos con jefatura masculina en las capitales de la región Caribe, una diferencia que duplica la observada a nivel nacional (12%).

A este panorama se suma una tasa de informalidad laboral 8 p.p. mayor entre mujeres jefas de hogar frente a los hombres, lo que refuerza las desventajas estructurales que enfrentan en el mercado laboral y contribuye a la persistencia de las brechas de pobreza.

Gráfico 1. Brecha en las tasas de pobreza monetaria según sexo del jefe de hogar, 2024

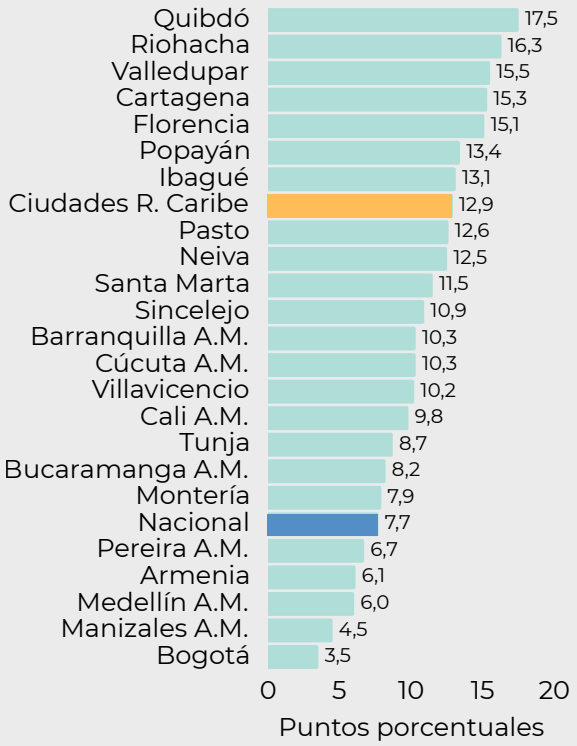

Notas: Las incidencias de pobreza por género de "Ciudades R. Caribe" se calculan como el cociente entre el número total de personas en situación de pobreza —según el género— en las ciudades capitales y sus A.M. que conforman la región, y el total de la población del mismo género en dichas ciudades y A.M.

Las brechas son calculadas como la diferencia entre la incidencia de pobreza cuando el jefe del hogar es mujer, y la incidencia de pobreza cuando el jefe es hombre.

Fuente: DANE-GEIH. Elaboración: Fundesarrollo.

Pobreza según la presencia de niños en el hogar

Gráfico 2. Proporción de población pobre en hogares con presencia de al menos un niño menor de 5 años, 2024



Fuente: DANE-GEIH. Elaboración: Fundesarrollo.

En 2024, el 36% de la población en situación de pobreza en el país residía en hogares con al menos un niño menor de cinco años (ver gráfico 2). Este resultado indica que la composición familiar, las dinámicas de cuidado y la dependencia económica son factores que pueden incidir en los niveles de ingreso y bienestar.

En las capitales del Caribe, ciudades como Riohacha, Barranquilla A.M., Valledupar y Sincelejo registraron una proporción superior al promedio nacional, con cerca de 4 de cada 10 personas en pobreza viviendo en familias con niños en primera infancia. En contraste, Cartagena y Montería muestran proporciones ligeramente menores, aunque todavía relevantes, de alrededor de 3 de cada 10.

La presencia de niños en edades tempranas en contextos de pobreza no solo intensifica las necesidades económicas de los hogares, sino que también amplifica la exposición de la infancia a condiciones adversas en salud, nutrición y desarrollo integral.

> "Ofrecer una oportunidad justa en la vida a todos los niños y las niñas del mundo –sobre todo a los más desfavorecidos– constituye nuestra mayor esperanza para romper los ciclos intergeneracionales de desigualdad y pobreza en todas las sociedades."
>
> *Informe "Para cada niño una oportunidad: la promesa de la equidad" de UNICEF Colombia.*

Pobreza por grupos poblacionales

La pobreza no se distribuye homogéneamente en los distintos grupos poblacionales. Aunque los niveles son relativamente menores en los hogares con adultos mayores, en los territorios analizados esta incidencia se mantiene cercana al 30% (ver gráfico 3). Este resultado, junto con la pobreza observada en hogares con niños menores de 5 años, evidencia la dependencia y necesidades de cuidado que inciden en la vulnerabilidad económica de los hogares.

Las cifras correspondientes a este último indicador representan la segunda mayor incidencia de pobreza, solo superadas por los niveles registrados entre la población migrante. En las capitales del Caribe, las tasas de pobreza de este grupo poblacional son cercanas al 70%, aproximadamente 20 p.p. por encima del dato nacional.

En cuanto a los grupos étnicos, destaca la situación de Riohacha, donde más del 60% de la población indígena vive en condiciones de pobreza.

Por su parte, las brechas de género muestran que las mujeres enfrentan tasas ligeramente superiores a las de los hombres, con diferencias que rondan los 2 p.p. En general, estos hallazgos subrayan la importancia de incorporar enfoques interseccionales en las estrategias de reducción de la pobreza.

Gráfico 3. Incidencia de pobreza monetaria por grupos poblacionales, 2024

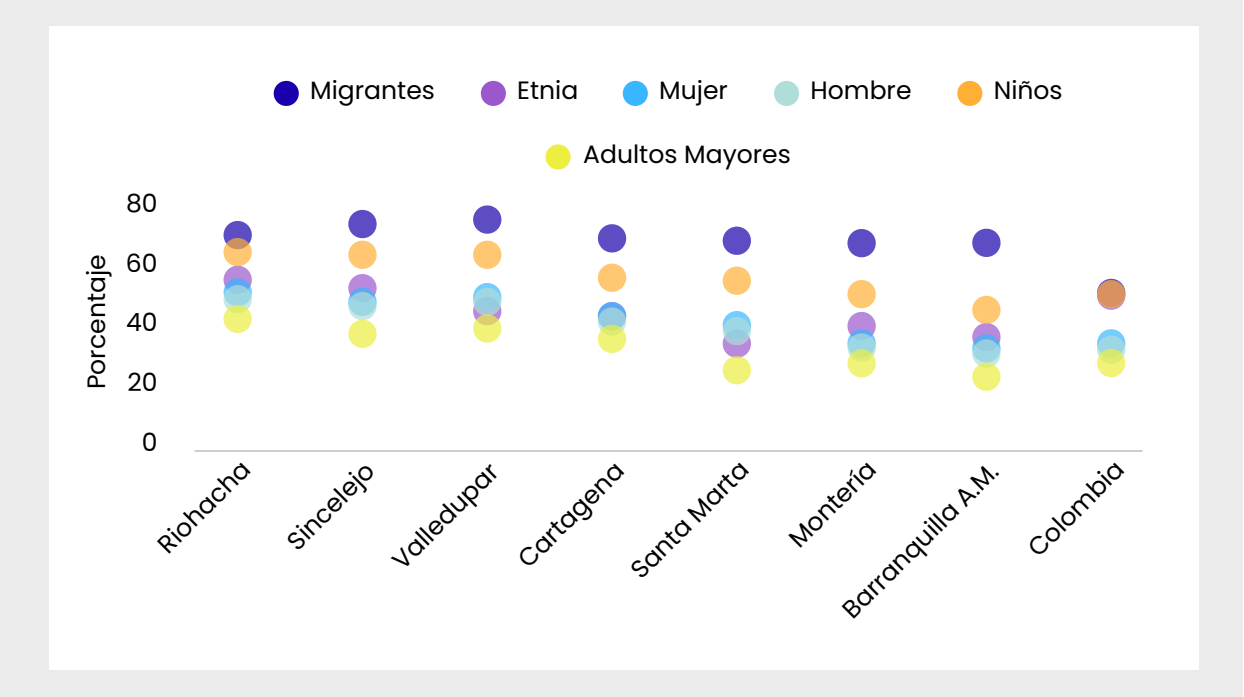

Fuente: DANE-GEIH. Elaboración: Fundesarrollo.

Notas: la categoría de Étnia incluye a la población gitana, afro, indígena, palenque y raizal; Los porcentajes de Niños 5 años y Adultos 75 años corresponden a la población pobre que reside en un hogar con al menos un niño menor de 5 años o un adulto mayor de 75 años.

El caso de la población migrante*

Como se expuso previamente, la incidencia de pobreza en la población migrante es más alta en las ciudades de la región Caribe que en el promedio nacional. Al comparar las 23 principales capitales del país, Valledupar registró en 2024 la mayor tasa, con 74,3%, seguida de Sincelejo (72,8%) y Riohacha (69,1%). Estos resultados evidencian la magnitud de las brechas que enfrentan y la necesidad de fortalecer las políticas orientadas a mejorar sus condiciones de vida.

Uno de los factores asociados a los altos niveles de pobreza en esta población es su bajo nivel educativo: en promedio, el 60% de los migrantes solo alcanzó la educación media (bachillerato), lo que limita sus posibilidades de una inserción laboral formal y mejor remunerada. A ello se suman otras barreras, como el acceso restringido a redes de apoyo y, en algunos casos, la irregularidad en el estatus migratorio.

Gráfico 4. Incidencia de pobreza de la población migrante por dominios, 2024

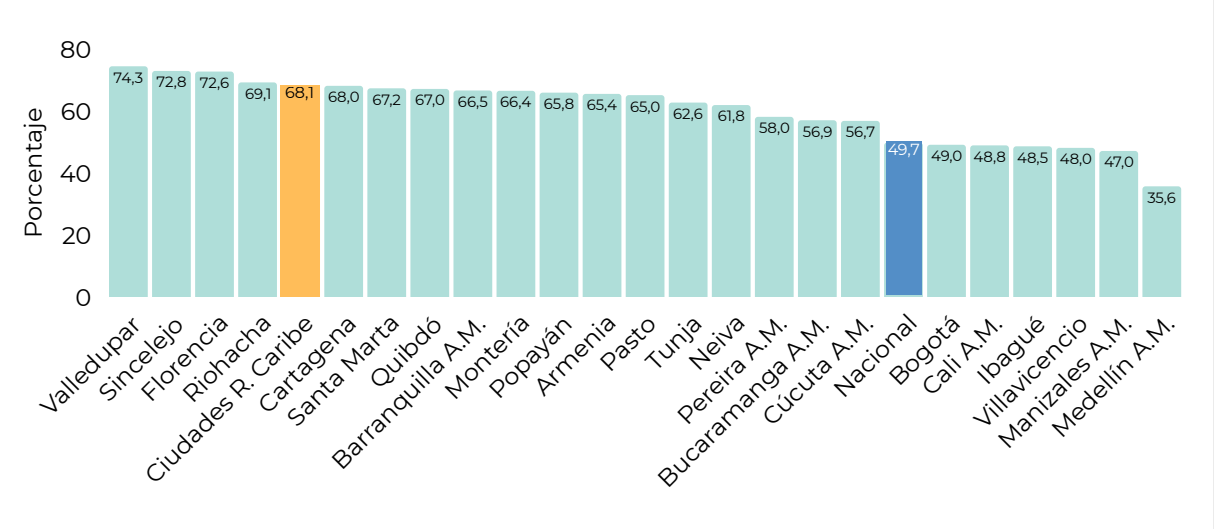

Fuente: DANE-GEIH. Elaboración: Fundesarrollo.

La combinación de estos factores reproduce condiciones de exclusión y dificulta la integración socioeconómica de los migrantes en las ciudades receptoras, especialmente en la región Caribe, donde ya existen altos niveles de pobreza estructural en la población local.

**Para el cáculo, se tienen en cuenta los datos de la población migrante Venezolana, debido a que representan más del 90% del total de extranjeros, de acuerdo con la GEIH.*

Conclusiones y recomendaciones

La pobreza en Colombia se manifiesta de manera desigual entre distintos grupos poblacionales. En particular, incide con mayor fuerza en los hogares encabezados por mujeres y en aquellos con niños menores de 5 años. Esta situación se intensifica en las capitales de la región Caribe: la brecha de pobreza entre hogares con jefatura femenina y masculina alcanza 13 p.p., y la incidencia en los que tienen al menos un niño menor de 5 años llega al 51%.

De igual forma, otros grupos como la población migrante y las comunidades étnicas registran niveles elevados. En 2024, el 68% de los migrantes se encontraba en pobreza, mientras que esta condición afectaba a 4 de cada 10 personas pertenecientes a una etnia. Con base en este panorama, se plantean las siguientes recomendaciones orientadas a enfrentar las brechas identificadas.

1. Implementar políticas orientadas a ampliar las oportunidades de los grupos más vulnerables, mediante el acceso al emprendimiento y al empleo formal. Esto implica establecer incentivos fiscales y financieros para las empresas que promuevan su inclusión, junto con el fortalecimiento de la oferta de créditos y servicios financieros adaptados a sus características. Además, resulta vital garantizar la conectividad digital y el acceso a tecnologías de la información, como instrumentos para reducir la informalidad y mejorar la productividad.

2. Fortalecer los programas de protección social mediante transferencias monetarias condicionadas al cumplimiento de derechos infantiles en educación, salud y nutrición. Iniciativas que involucren un ingreso mínimo garantizado contribuyen a incentivar la asistencia de niños y niñas a centros educativos y de cuidado, al tiempo que reducen las presiones económicas de los hogares en mayor situación de vulnerabilidad.

3. Adoptar una estrategia integral para la población migrante, inspirada en el enfoque “Graduation”, que combine apoyo inmediato para cubrir necesidades básicas con medidas que fortalezcan su autonomía económica. Esto incluye la entrega de activos productivos, acceso a servicios financieros, formación en habilidades para el empleo y el emprendimiento, así como la conexión con servicios esenciales (salud, educación y asistencia legal).

Pobreza en la Región Caribe: Hogares y Desigualdades Sociales

Tomo II

Octubre 2025

Elaborado por:
Fundación para el Desarrollo del Caribe
Fundesarrollo

Equipo de trabajo:

Oriana Alvarez Vos
Directora ejecutiva

Valentina Anillo Yepes
Coordinadora de investigaciones

Yasmira Batista Barraza
Investigadora económica

Daniela Peña Oquendo
Investigadora económica

Fundesarrollo

@fundesarrollo1

@fundesarrollo1

www.fundesarrollo.org.co